АНАЛИЗ СТРУКТУРЫ РЫНКА АГРОСТРАХОВАНИЯ В АЛТАЙСКОМ КРАЕ

К.Н. Ярманова, *магистрант*
Алтайский государственный аграрный университет
(Россия, г. Барнаул)

DOI: 10.24411/2500-1000-2019-11658

Аннотация. *В данной статье проанализирована структура рынка агрострахования в Алтайском крае по основным конкурентам – страховым компаниям, оказывающим страховые услуги по данному виду в регионе. Проанализирована динамика основных показателей рынка агрострахования, рассчитаны рыночные доли, индекс концентрации и индекс Херфиндаля–Хиршмана для регионального рынка. Определены особенности структуры портфеля основных компаний, занимающихся агрострахованием в Алтайском крае.*

Ключевые слова: *агрострахование, страхование с господдержкой, индекс концентрации рынка, индекс Херфиндаля – Хиршмана, страхование урожая сельскохозяйственных культур, страхование сельскохозяйственных животных.*

Основной задачей агрострахования является обеспечение защиты и финансовой устойчивости агропромышленного комплекса. Особенно актуально стоит данная задача в Алтайском крае, который традиционно рассматривается как один из приоритетных регионов по развитию данного вида страхования. В связи с нестабильностью сельскохозяйственного производства в силу высокой зависимости от природно-климатических факторов размеры тарифных ставок в агрострахования по сравнению с другими видами страхования весьма высоки. Поэтому особое значение для развития агрострахования имеет государственная поддержка.

Алтайский край находится на 25 месте по сборам страховых премий за 2018 г. по агрострахованию, с долей на рынке в 1,12% [1]. Но при этом по охвату посевов страхованием с господдержкой край лидирует (более 20% площади посевов застраховано) [2]. Рынок агрострахования в Алтайском крае небольшой, но достаточно стабильный. За период с 2016-2018 гг. объем страховых сборов несколько сократился в 2018 г. в связи с изменениями правил агрострахования и субсидирования на региональном уровне. Также можно отметить высокий рост выплат по агрострахованию в 2018 г., возмещение которых приходится на одну компанию НСГ-Росэнерго, по договорам страхования, заключенным в 2017 г.

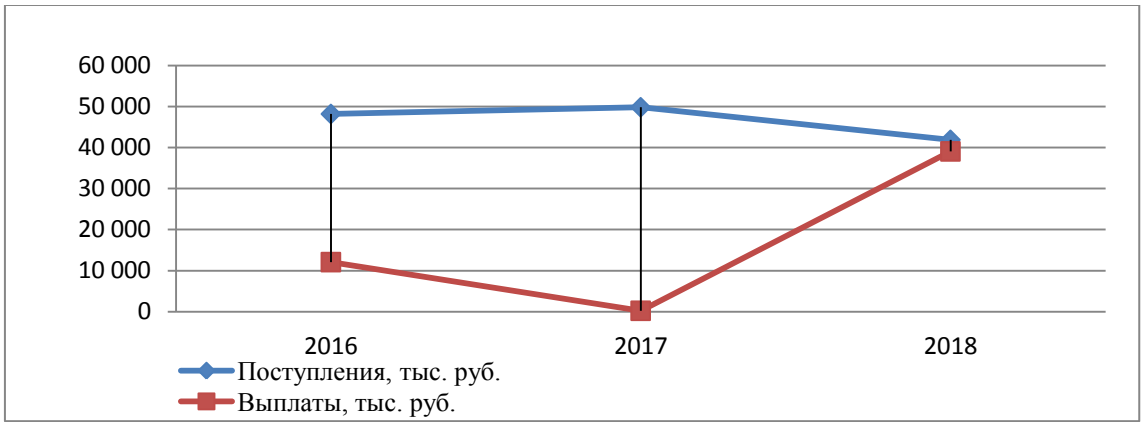

Рис. 1. Динамика поступлений и выплат по агрострахованию в Алтайском крае (2016-2018 гг.) [3]

В 2018 г. деятельность по агрострахованию в Алтайском крае осуществляли 9 компаний, среди которых несомненным лидером по сборам страховых премий является СК Согласие, занимающая 62,68% долю на рынке [3]. Наименьшие доли на рынке (менее 1%) занимают ВСК, СОГАЗ и Альфастрахование. СПАО Ингосстрах входит в четверку крупнейших страховых компаний по агрострахованию в Алтайском крае с долей на рынке 3,55%. Но стоит отметить, что СПАО Ингосстрах единственная страховая компания на рынке агрострахования в Алтайском крае, которая не является членом Национального союза агростраховщиков, и, соответственно, осуществляет деятельность по агрострахованию без государственной поддержки.

Индекс концентрации трех крупнейших компаний по агрострахованию в нашем регионе составляет 91,78%, а индекс Херфиндаля-Хиршмана – 4428, что характеризует в целом рынок агрострахования в Алтайском крае как высококонцентрированный, с высоким уровнем монополизации [4].

Таблица 1. Рейтинг страховых компаний Алтайского края по страховым сборам по агрострахованию

Рейтинг	Название компании	Страховые сборы (тыс. руб. + % от всего рынка)
1	СОГЛАСИЕ	26 258 (62.68%)
2	РСХБ-СТРАХОВАНИЕ	8 345 (19.92%)
3	ЭНЕРГОГАРАНТ	3 845 (9.18%)
4	ИНГОССТРАХ	1 489 (3.55%)
5	СБЕРБАНКСТРАХОВАНИЕ	724 (1.73%)
6	РОСГОССТРАХ	472 (1.13%)
7	ВСК	341 (0.81%)
8	СОГАЗ	340 (0.81%)
9	АЛЬФАСТРАХОВАНИЕ	81 (0.19%)

Страхование урожая сельскохозяйственных культур и посадок многолетних насаждений в Алтайском крае в 2018 г. осуществлялась только с государственной поддержкой и только двумя компаниями: Согласие и РСХБ-Страхование. Страхование сельскохозяйственных животных с господдержкой в Алтайском крае отсутствует. Но в целом, по Алтайскому краю страхование с господдержкой занимает 69 % от общего объема собранных премий по данному виду страхования [5].

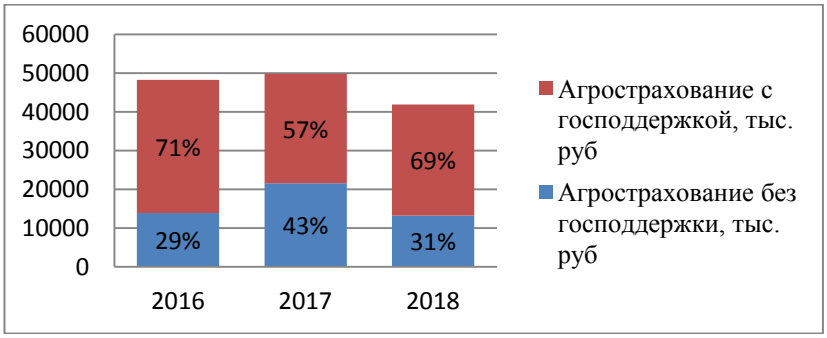

Рис. 2. Динамика сборов страховых премий по аростраховании в Алтайском крае 2016-2018 гг.

Соответственно в структуре агрострахования в Алтайском крае в 2018 г. наибольшую долю занимает страхование сельскохозяйственных культур и посадок многолетних насаждений. Страхование сельскохозяйственных животных занимает 31% от общего количества собранных страховых премий по данному виду страхования.

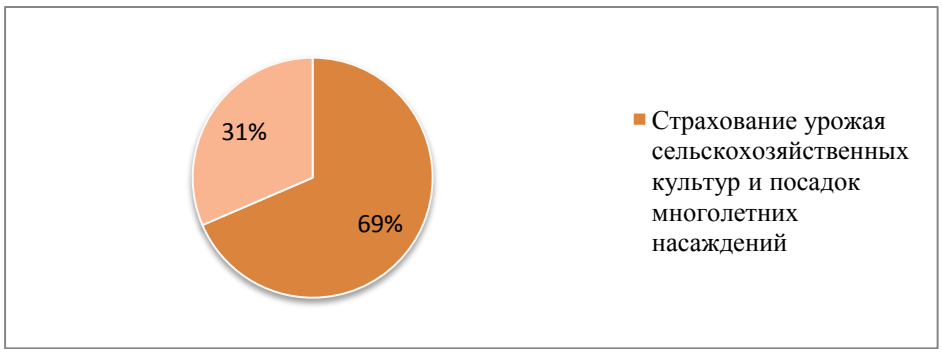

Рис. 3. Структура агрострахования по видам в Алтайском крае, 2018 г.

Таким образом, можно заключить, что структура рынка агрострахования в Алтайском крае в целом достаточно стабильна, как по количеству основных компаний, занимающихся данным видом страхования, так и по объему страховых сборов. Основой развития сельскохозяйственного страхования в Алтайском крае является государственная поддержка в виде субсидий на оплату 50% размера страховых премий. Но на основе анализа страховых сборов видно, что только 2 компании из 9 участвуют в данной программе из-за высокой вероятности убыточности. Крупнейшие же страховые компании, входящие в пятерку в регионе по страховым сборам в целом, минимизировали свое участие в данном виде страхования до уровня менее 1%.

Библиографический список

1. *Официальный* сайт Национального союза агрострахoвщиков. – [Электронный ресурс]. – Режим доступа: http://www.naai.ru (дата обращения 29.09.2019).

2. *Официальный* сайт Агентства по сопровождению программ государственной поддержки агропромышленного комплекса. – [Электронный ресурс]. – Режим доступа: http://www.fagps.ru (дата обращения 29.09.2019).

3. *Официальный* портал Страхование сегодня. – [Электронный ресурс]. – Режим доступа: http://www.insurinfo.ru/statistics/analytics (дата обращения 29.09.2019).

4. *Жук, И.Н.* Управление конкурентоспособностью страховых организаций. – М.: Анкил, 2011. – С. 21.

5. *Официальный* сайт Центрального банка РФ. – [Электронный ресурс]. – Режим доступа: https://cbr.ru/finmarket (дата обращения 29.09.2019).

ANALYSIS OF THE STRUCTURE OF THE AGRICULTURAL INSURANCE MARKET IN THE ALTAI TERRITORY

K.N. Yarmanova, *Graduate Student*
Altai State Agrarian University
(Russia, Barnaul)

Abstract. *This article analyzes the structure of the agricultural insurance market in the Altai territory by the main competitors-insurance companies providing insurance services for this type in the region. The dynamics of the main indicators of the agricultural insurance market is analyzed, the market shares, the concentration index and the Herfindal – Hirschmann index for the regional market are calculated. The main features of the structure of the main companies engaged in agricultural insurance in the Altai territory are determined.*

Keywords: *agricultural insurance, insurance with state support, market concentration index, Herfindal–Hirschmann index, crop insurance, farm animal insurance.*